







Roue:

WHPF 1002 7080



## Caractéristiques techniques

Diamètre		100 mm
Largeur de roue		32 mm
Largeur du moyeu		45 mm
Diamètre de l'alésage		8 mm
Capacité de charge		150 kg
Poids		0.19 kg

## Roue

Roue en polypropylène à bandage caoutchouc thermoplastique (Performa) gris

65° Shore A