






Roue:

WHCU 2003 68030



Caractéristiques techniques

Diamètre		200 mm
Largeur de roue		80 mm
Largeur du moyeu		80 mm
Diamètre de l'alésage		30 mm
Capacité de charge		1600 kg



Roue

Roue en fonte à bandage polyuréthane vulcanisé (92° Shore A) avec deux roulements à billes